



آزمایشگاه امنیت داده و شبکه
<http://dns1.ce.sharif.edu>



دانشگاه صنعتی شریف
دانشکده مهندسی کامپیوتر

درس ۱۰: SSL و TLS

محمد صادق دوستی

□ معرفی و تاریخچه

□ SSL/TLS در سطح بالا

□ TLS در عمل

□ جزئیات TLS

□ Heartbleed

❑ **SSL:** Secure Sockets Layer

❑ **TLS:** Transport Layer Security

❑ SSL در شرکت Netscape Communications توسعه یافت و به سرعت محبوب شد (طاهر الجمل؛ پدر SSL).

➡ هدف اصلی SSL، امنیت وب (HTTP) بود.

➡ ترکیب HTTP روی SSL را HTTPS گوییم.

➡ امروزه SSL کاربردهای دیگری نیز دارد.

❑ TLS نسخه استاندارد شده SSL است.

□ SSL/TLS لایه‌ای بالای لایه انتقال در پشته پروتکل TCP/IP است.

☞ برخی آن را در زمره لایه کاربرد محسوب می‌کنند.

□ SSL/TLS بر مبنای پروتکل TCP است.

☞ نسخه‌ای بر مبنای UDP هم پیاده شده است که به آن Datagram Transport Layer Security (یا DTLS) می‌گویند.

□ پروتکل‌های نظیر HTTP، FTP، SMTP، NNTP و XMPP قادرند از SSL/TLS استفاده کنند.

پروتکل	پورت عادی	پورت روی SSL/TLS
HTTP	۸۰	۴۴۳
XMPP	۸۰	۴۴۳
SMTP	۲۵ و ۵۸۷	۴۶۵
NNTP	۱۱۹	۵۶۳
FTP	۲۰ و ۲۱	۹۸۹ و ۹۹۰
IMAP	۱۴۳	۹۹۳
POP3	۱۱۰	۹۹۵
LDAP	۳۸۹	۶۳۶
Telnet	۲۳	۹۹۲

توجه: پروتکل Telnet روی SSL/TLS کاملاً با پروتکل SSH تفاوت دارد.

□ فرمان STARTTLS افزونه‌ای بر پروتکل‌های متن آشکار است، که با اجرای آن می‌توانند امنیت خود را به کمک TLS ارتقا دهند. مثال: SMTP:

```
S: <waits for connection on TCP port 25>
C: <opens connection>
S: 220 mail.example.org ESMTP service ready
C: EHLO client.example.org
S: 250-mail.example.org offers welcome
S: 250 STARTTLS
C: STARTTLS
S: 220 Go ahead
C: <starts TLS negotiation>
C & S: <negotiate a TLS session>
C & S: <check result of negotiation>
C: EHLO client.example.org
```

پروتکل	سال	توضیح
SSL 1.0	؟؟	داخلی Netscape – منتشر نشد – به شدت ناامن
SSL 2.0	۱۹۹۵	تعدادی ناامنی – از ۲۰۱۱ به بعد منسوخ محسوب می شود (RFC 6176)
SSL 3.0	۱۹۹۶	حمله POODLE به آن وارد است – از ۲۰۱۵ به بعد منسوخ محسوب می شود (RFC 7568)
TLS 1.0	۱۹۹۹	بر مبنای SSL 3.0 – قابلیت تنزل اتصال به SSL 3.0 و در نتیجه ناامنی
TLS 1.1	۲۰۰۶	رفع تعدادی از ناامنی های TLS 1.0
TLS 1.2	۲۰۰۸	افزودن برخی الگوریتم های رمز به TLS 1.1 – عدم سازگاری با SSL 2.0
TLS 1.3	به زودی	حذف برخی الگوریتم های رمز ضعیف – افزودن الگوریتم های رمز جدید

□ معرفی و تاریخچه

□ **SSL/TLS در سطح بالا**

□ TLS در عمل

□ جزئیات TLS

□ Heartbleed

□ نشست (Session): تناظری بین کارخواه و کارگزار.

☞ ایده: پارامترهای رمزنگاری (از جمله کلید نشست) یک بار تبادل شوند و پس از آن بتوان با خیال راحت انواع ارتباط را داشت.

☞ علت: تبادل پارامترهای رمزنگاری هزینه زیادی دارد.

□ اتصال: ارتباطی برای انتقال بسته‌ها بین کارخواه و کارگزار.

☞ روی یک نشست می‌توان چندین اتصال داشت.

☞ اتصالها نیاز به تبادل پارامترهای رمزنگاری ندارند و از پارامترهای نشست بهره می‌گیرند.

□ پروتکل SSL/TLS شامل چند زیر پروتکل است:

- Record Protocol (رکورد)
- Handshake Protocol (دستداد)
- Change Cipher Spec Protocol (تغییر رمز)
- Alert Protocol (هشدار)

زیر پروتکل‌های دستداد و رکورد

□ کارخواه و کارگزار با استفاده از زیر پروتکل دستداد پارامترهای رمزنگاری را تبادل می‌کنند.

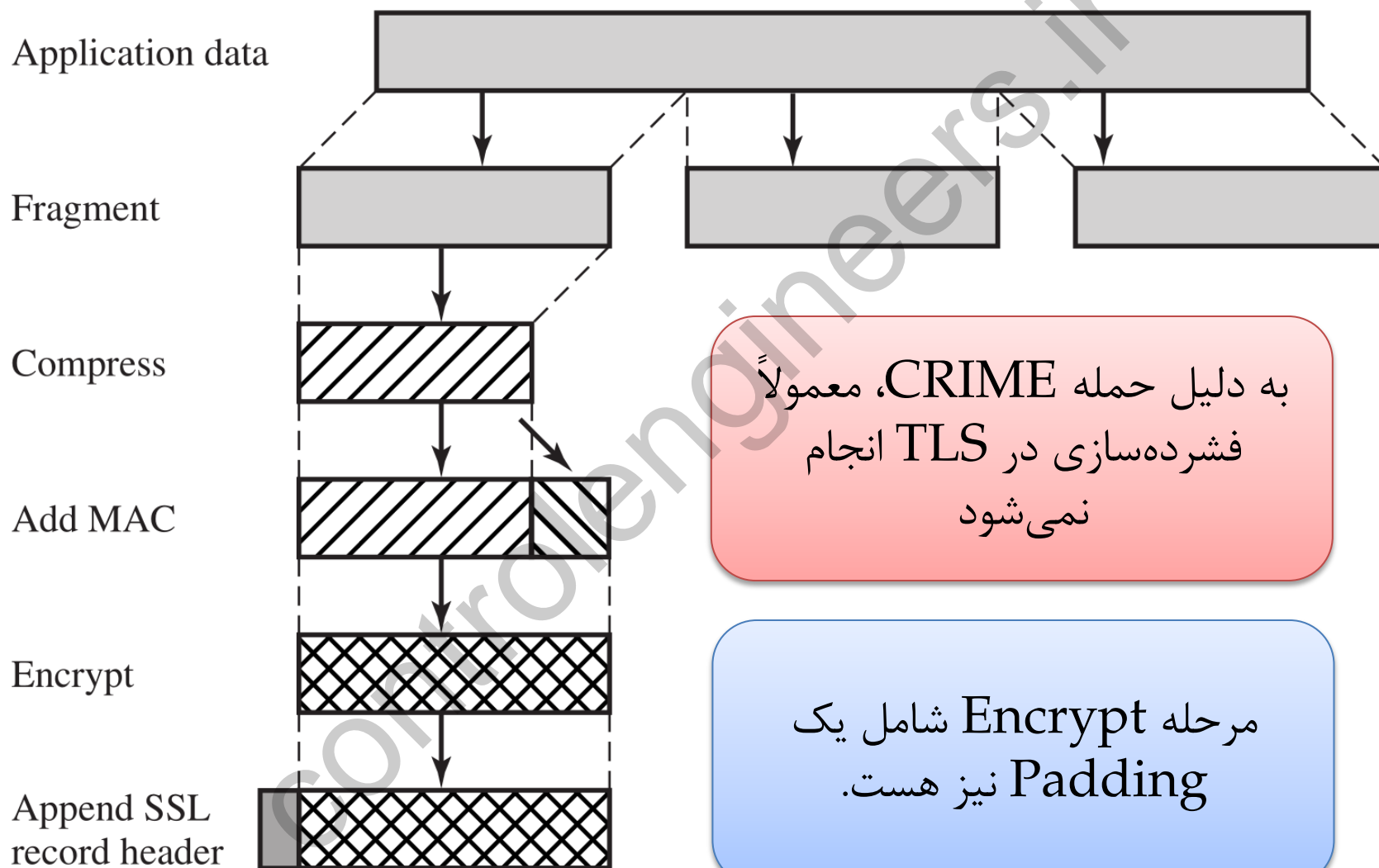
□ زیر پروتکل رکورد، از پارامترهای رمزنگاری استفاده کرده و برای سایر زیر پروتکل‌های SSL/TLS و پروتکل لایه کاربرد روی آن خدمات **محرمانگی و صحت** را فراهم می‌آورد.

□ زیر پروتکل‌های دستداد، تغییر رمز، هشدار و لایه بالایی روی پروتکل رکورد اجرا می‌شوند؛ همان طور که HTTP روی TCP اجرا می‌شود.

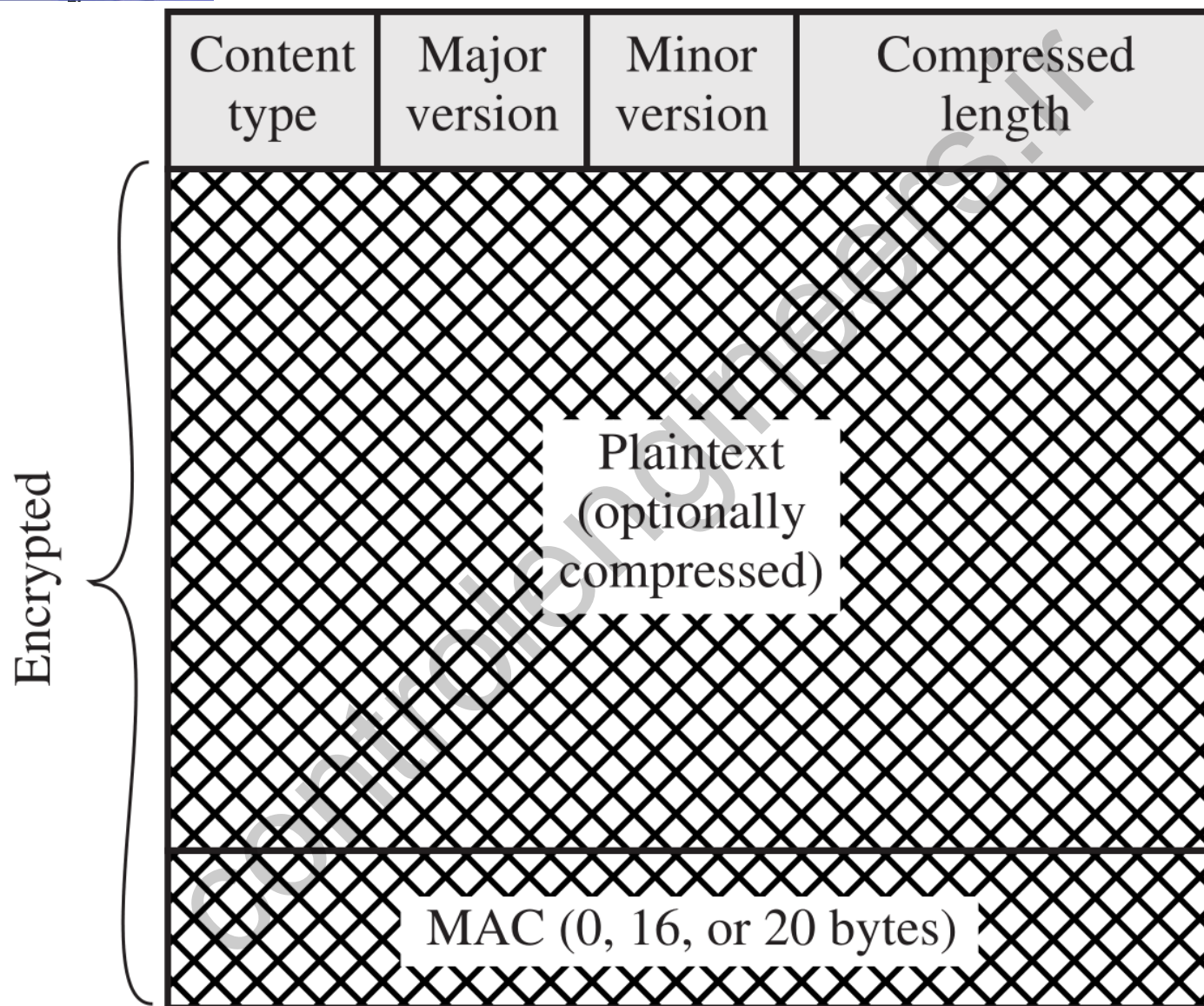
☞ پروتکل رکورد سرآیندهای لازم را به آنها افزوده و در صورت لزوم رمزنگاری انجام می‌دهد.

اجرای پروتکلهای روی زیر پروتکل رکورد

SSL Handshake Protocol	SSL Change Cipher Spec Protocol	SSL Alert Protocol	HTTP
SSL Record Protocol			
TCP			
IP			



قالب بسته‌های زیر پروتکل رکورد



□ در خلال پروتکل دستداد، هریک از کارخواه و کارگزار پارامترهای امنیتی مورد نظر خود را می‌فرستند.

□ پس از پایان کار، با ارسال یک زیر پروتکل «تغییر رمز»، پارامترها نهایی می‌شوند.

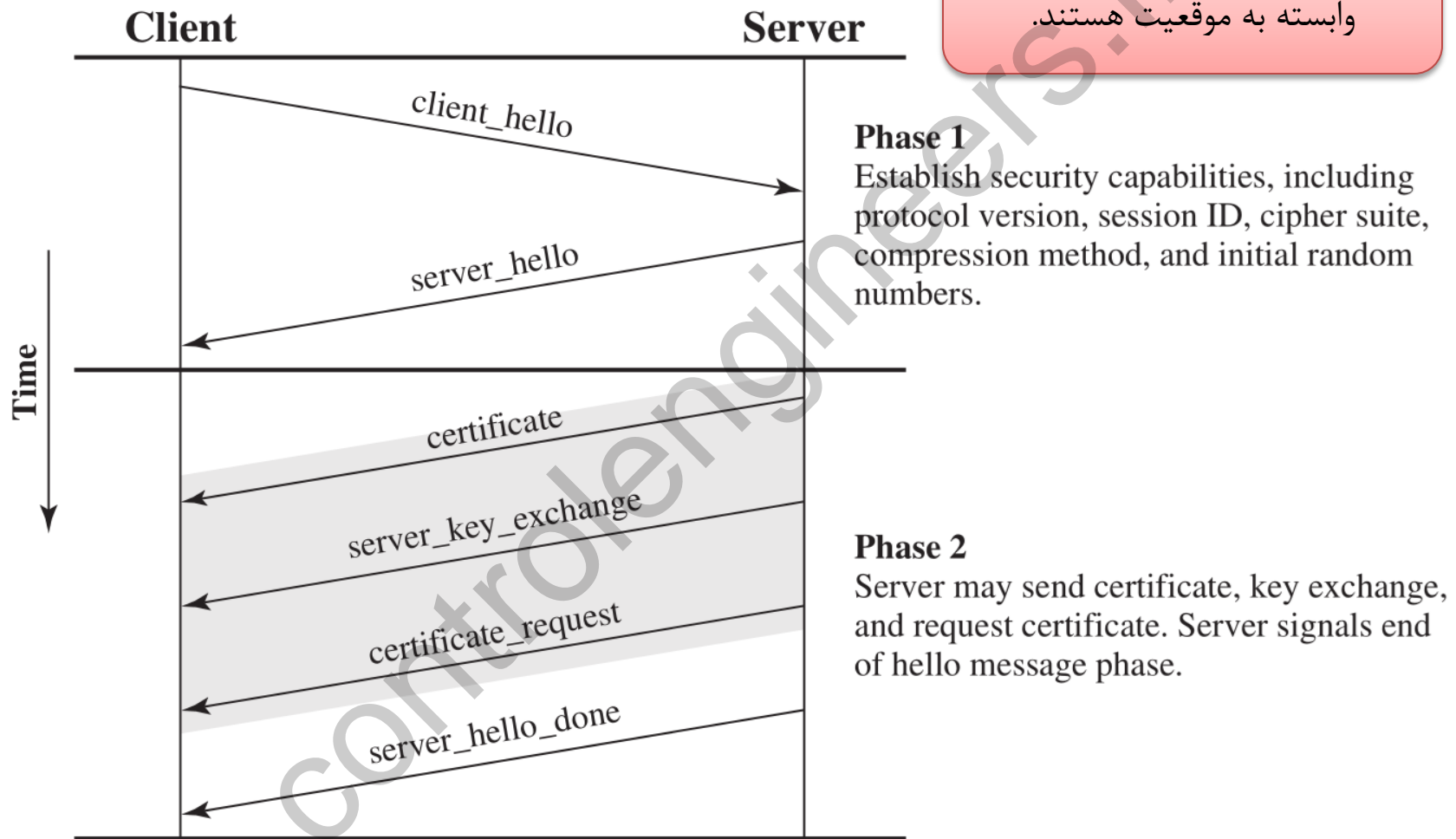
☞ با دریافت پیغام تغییر رمز، حالت معلق (pending) هر طرف به حالت جاری (current) تبدیل می‌شود.

□ زیر پروتکل «تغییر رمز» کوچکترین پروتکل امنیت شبکه است.

☞ شامل فقط ۱ بایت با مقدار ۱!

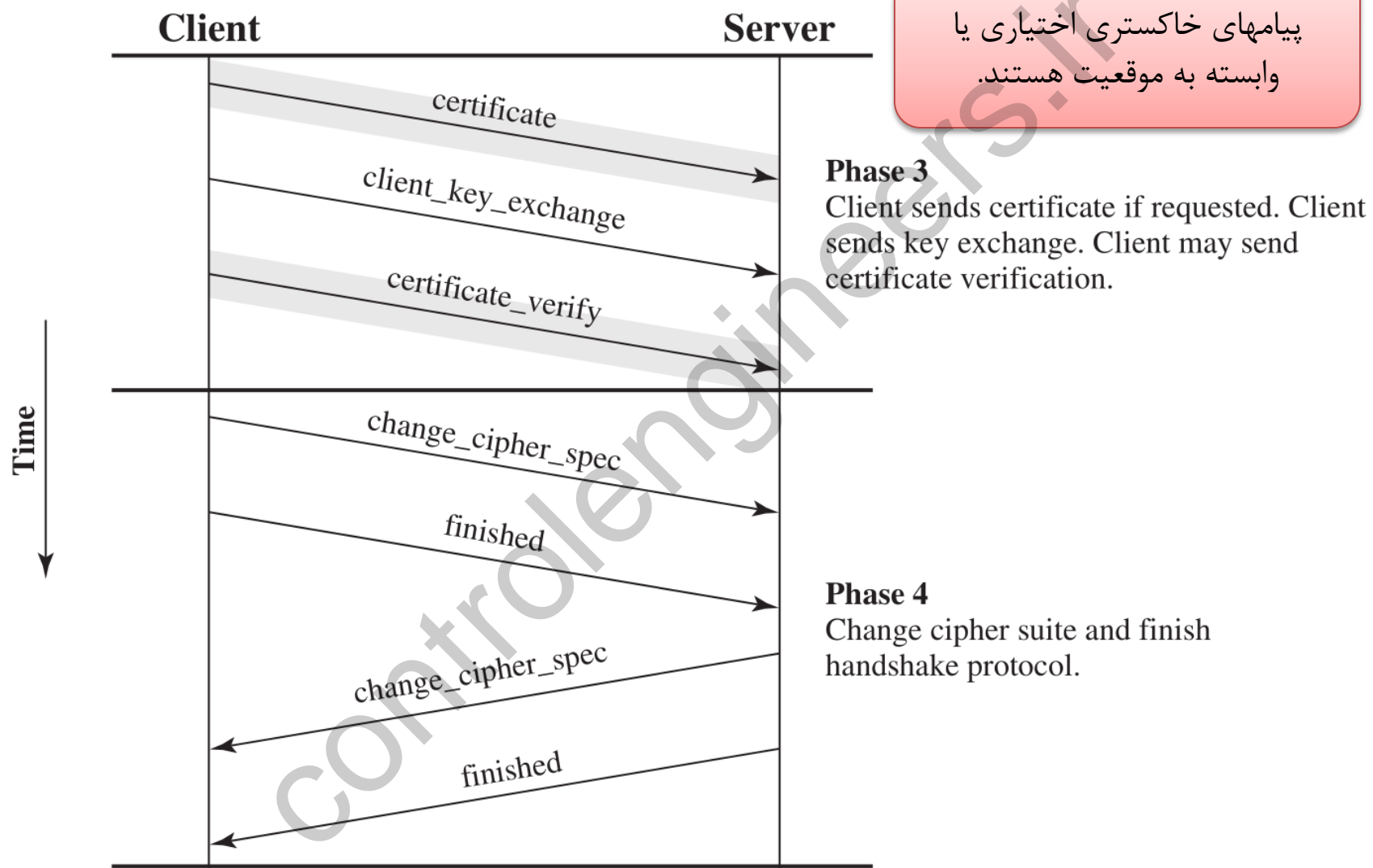
چهار فاز تبادل پارامترهای امنیتی - ۱

پیامهای خاکستری اختیاری یا وابسته به موقعیت هستند.



چهار فاز تبادل پارامترهای امنیتی - ۲

پیامهای خاکستری اختیاری یا وابسته به موقعیت هستند.



□ انواع مدل‌های اعتماد:

☞ طرفین هیچ کلید مشترکی از هم ندارند (Anonymous DH)

☞ طرفین از هم کلید متقارن (Pre-Shared Key یا PSK) دارند؛ مشهور به TLS-PSK.

☞ کارگزار، کارخواه، یا هر دو از هم گواهی دیجیتال دارند.

- مبتنی بر RSA (دو نوع: RSA فقط برای امضا؛ RSA برای امضا و رمز)
- مبتنی بر DSA (دو نوع: شامل پارامترهای DH؛ بدون پارامترهای DH)

Ephemeral DH

Fixed DH

علت وجود پیامهای اختیاری یا وابسته به موقعیت

□ نوع پروتکل مورد استفاده جهت تبادل کلید:

☞ انتقال کلید (Transport): معمولاً مبتنی بر RSA

☞ تبادل کلید: معمولاً مبتنی بر DH

□ استفاده از DH به دلیل فراهم آوردن امنیت پیشرو ترجیح دارد.

□ DH با امنیت مساوی RSA شدیداً کندتر است.

☞ استفاده از DH روی خمهای بیضوی (Elliptic Curves)

معروف به ECDHE (E) انتهای کوتهنوشت Exchange
(است).

❑ کلیدی که در پروتکل دستداد تبادل می شود، مقداری به نام Pre-Master Secret است.

❑ با استفاده از Pre-Master Secret، شش مقدار مخفی محاسبه می شود:

- ❑ Client write MAC secret
- ❑ Server write MAC secret
- ❑ Client write encryption key
- ❑ Server write encryption key
- ❑ Client write encryption IV
- ❑ Server write encryption IV

□ در صورتی که در حین اجرای پروتکل SSL/TLS خطایی رخ دهد، یا طرفین بخواهند پیامهای کنترلی بفرستند، زیر پروتکل هشدار اجرا می شود.

☞ شامل دو بایت: سطح هشدار، و کد هشدار

□ سطح هشدار می تواند warning (مقدار ۱) یا fatal (مقدار ۲) باشد.

□ سطح هشدار fatal بلافاصله باعث بسته شدن اتصال می شود.

☞ سایر اتصالها روی نشست جاری ممکن است ادامه یابند، ولی اتصال جدیدی اجازه تشکیل نخواهد داشت.

- ❑ unexpected_message
- ❑ bad_record_mac
- ❑ handshake_failure
- ❑ certificate_revoked
- ❑ certificate_expired
- ❑ close_notify → نمونه‌ای از پیام کنترلی

انواع Payload زیر پروتکل رکورد در یک

1 byte



(a) Change Cipher Spec Protocol

1 byte 1 byte



(b) Alert Protocol

1 byte

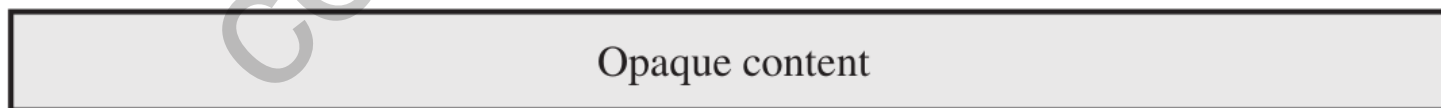
3 bytes

≥ 0 bytes



(c) Handshake Protocol

≥ 1 byte



(d) Other Upper-Layer Protocol (e.g., HTTP)

□ معرفی و تاریخچه

□ SSL/TLS در سطح بالا

□ **TLS در عمل**

□ جزئیات TLS

□ Heartbleed

مثال: اطلاعات فایرفاکس از رمزنگاری mail

Page Info - https://www.google.com/intl/en/mail/help/about.html

General Media Permissions **Security**

Website Identity

Website: **www.google.com**

Owner: **This website does not supply ownership information.**

Verified by: **Google Inc**

[View Certificate](#)

Privacy & History

Have I visited this website prior to today? **Yes, 3 times**

Is this website storing information (cookies) on my computer? **Yes** [View Cookies](#)

Have I saved any passwords for this website? **No** [View Saved Passwords](#)

Technical Details

Connection Encrypted (TLS_ECDHE_RSA_WITH_AES_128_GCM_SHA256, 128 bit keys, TLS 1.2)

The page you are viewing was encrypted before being transmitted over the Internet.

Encryption makes it difficult for unauthorized people to view information traveling between computers. It is therefore unlikely that anyone read this page as it traveled across the network.

[Help](#)

❑ TLS_**ECDHE**_RSA_WITH_**AES_128**_GCM_
SHA256, 128 bit keys, TLS 1.2

👉 **ECDHE**: Elliptic Curve DH Exchange

👉 **RSA**: Gmail Public Key Type

👉 **AES 128**: Symmetric Key Cipher

👉 **GCM**: Mode of Encryption

👉 **SHA256**: Hash Algorithm (for MAC)

👉 **TLS 1.2**: TLS Version

□ در ادامه، سعی می‌کنیم تا TLS را در عمل بررسی کنیم.

□ با توجه به گستردگی پروتکل، امکان بررسی تمام حالتها وجود ندارد.

□ دو حالت خاص:

👉 حالت ۱: کلید عمومی RSA؛ انتقال کلید با RSA

👉 حالت ۲: کلید عمومی RSA؛ تبادل کلید DH

□ Apache + OpenSSL روی Ubuntu به عنوان کارگزار

□ Firefox به عنوان کارخواه

The screenshot shows the Firefox about:config page with the search bar set to 'security.ssl'. The table below lists various TLS-related preferences, their status, type, and value.

Preference Name	Status	Type	Value
security.ssl.enable_alpn	default	boolean	true
security.ssl.enable_false_start	default	boolean	true
security.ssl.enable_npn	default	boolean	true
security.ssl.enable_ocsp_stapling	default	boolean	true
security.ssl.errorReporting.automatic	default	boolean	false
security.ssl.errorReporting.enabled	default	boolean	true
security.ssl.errorReporting.url	default	string	https://data.mozilla.com/submit/sslreports
security.ssl.false_start.require_npn	default	boolean	false
security.ssl.require_safe_negotiation	default	boolean	false
security.ssl.treat_unsafe_negotiation_as_broken	default	boolean	false
security.ssl.warn_missing_rfc5746	default	integer	1
security.ssl3.dhe_rsa_aes_128_sha	default	boolean	true
security.ssl3.dhe_rsa_aes_256_sha	default	boolean	true
security.ssl3.ecdhe_ecdsa_aes_128_gcm_sha256	default	boolean	true

□ تولید گواهی دیجیتال کارگزار توسط OpenSSL:

```
sudo mkdir /etc/apache2/ssl
```

```
sudo openssl req -x509 -nodes -days 1095 -newkey  
rsa:2048 -out /etc/apache2/ssl/server.crt -keyout  
/etc/apache2/ssl/server.key
```

□ تنظیم پورت در `/etc/apache2/ports.conf`:

```
Listen 443
```

□ فعال سازی و پیکربندی ماژول SSL آپاچی (mod_ssl)

□ فعال سازی:

```
sudo a2enmod ssl
```

□ پیکربندی:

```
/etc/apache2/sites-available/default-ssl.conf
```

```
SSLCertificateFile /etc/apache2/ssl/server.crt  
SSLCertificateKeyFile /etc/apache2/ssl/server.key
```

□ راه اندازی مجدد آپاچی:

```
sudo /etc/init.d/apache2 restart
```

□ آنچه تا کنون گفته شد، حداقل تنظیمات برای راه اندازی HTTPS در آپاچی بود.

□ برای امنیت بیشتر، باید تنظیمات دیگری در فایل **ssl.conf** آپاچی انجام داد (پس از انجام تنظیمات آپاچی باید مجدداً راه اندازی شود).

□ در اسلایدهای بعدی دو تنظیم مهم را بررسی می کنیم:

👉 نسخه SSL/TLS

👉 الگوریتمهای رمز و پروتکل‌های مورد استفاده

The protocols to enable.

Available values:

all, SSLv3, TLSv1, TLSv1.1, TLSv1.2

SSL v2 is no longer supported

SSLProtocol all

□ در حال حاضر امن ترین تنظیم، TLSv1.2 است.

البته لازم است پشتیبانی کارخواه‌ها از این نسخه از پروتکل در نظر گرفته شود.


```
# SSL Cipher Suite:  
# List the ciphers that the client is  
# permitted to negotiate. See the  
# ciphers(1) man page from the openssl  
# package for list of all available options.  
# Enable only secure ciphers:
```

SSLCipherSuite HIGH:MEDIUM:!aNULL:!MD5

□ علامت تعجب (!) به معنی عدم استفاده است.

aNull یعنی پروتکل بدون authentication (فعالاً معادل Anonymous DH).

□ در مثال فوق فقط رمزهای با امنیت متوسط و بالا مورد قبولند.

مجبور کردن کارگزار به عدم استفاده از DH

□ به طور پیش فرض، کارگزار از پروتکل ECDH برای تبادل کلید استفاده می کند.

☞ در جهت حفظ محرمانگی پیشرو

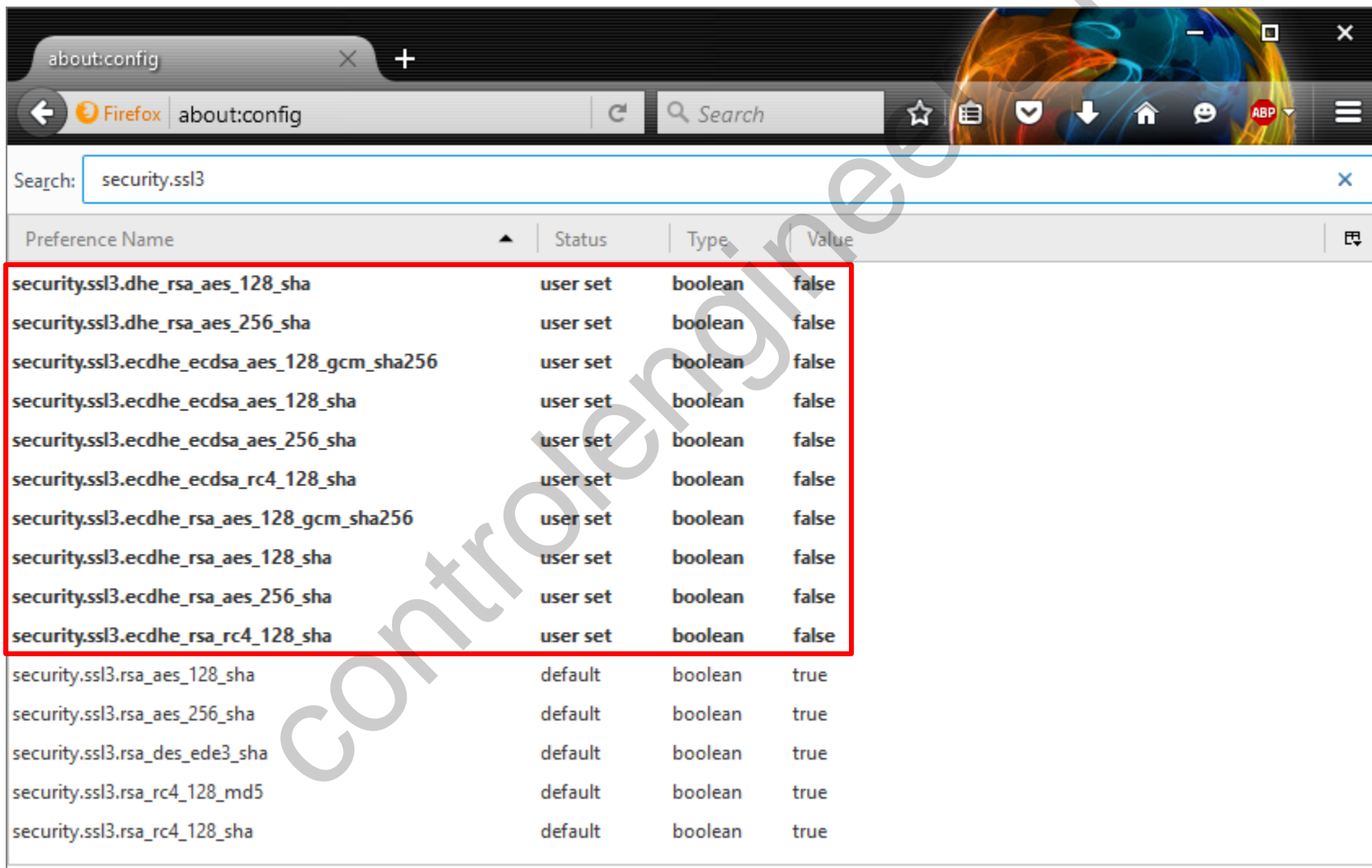
□ در حالت اول می خواهیم انتقال کلید از طریق RSA انجام شود؛
به همین دلیل ECDH را سمت کارگزار غیر فعال می کنیم.

`/etc/apache2/mods-enabled/ssl.conf`

```
SSLCipherSuite !ECDH:!DH:HIGH:MEDIUM:!aNULL:!MD5
```

مجبور کردن مرورگر به عدم استفاده از DH

□ همچنین می‌توانستیم از فایرفاکس بخوایم که از DH استفاده نکند.



Search: security.ssl3

Preference Name	Status	Type	Value
security.ssl3.dhe_rsa_aes_128_sha	user set	boolean	false
security.ssl3.dhe_rsa_aes_256_sha	user set	boolean	false
security.ssl3.ecdhc_ecdsa_aes_128_gcm_sha256	user set	boolean	false
security.ssl3.ecdhc_ecdsa_aes_128_sha	user set	boolean	false
security.ssl3.ecdhc_ecdsa_aes_256_sha	user set	boolean	false
security.ssl3.ecdhc_ecdsa_rc4_128_sha	user set	boolean	false
security.ssl3.ecdhc_rsa_aes_128_gcm_sha256	user set	boolean	false
security.ssl3.ecdhc_rsa_aes_128_sha	user set	boolean	false
security.ssl3.ecdhc_rsa_aes_256_sha	user set	boolean	false
security.ssl3.ecdhc_rsa_rc4_128_sha	user set	boolean	false
security.ssl3.rsa_aes_128_sha	default	boolean	true
security.ssl3.rsa_aes_256_sha	default	boolean	true
security.ssl3.rsa_des_ede3_sha	default	boolean	true
security.ssl3.rsa_rc4_128_md5	default	boolean	true
security.ssl3.rsa_rc4_128_sha	default	boolean	true

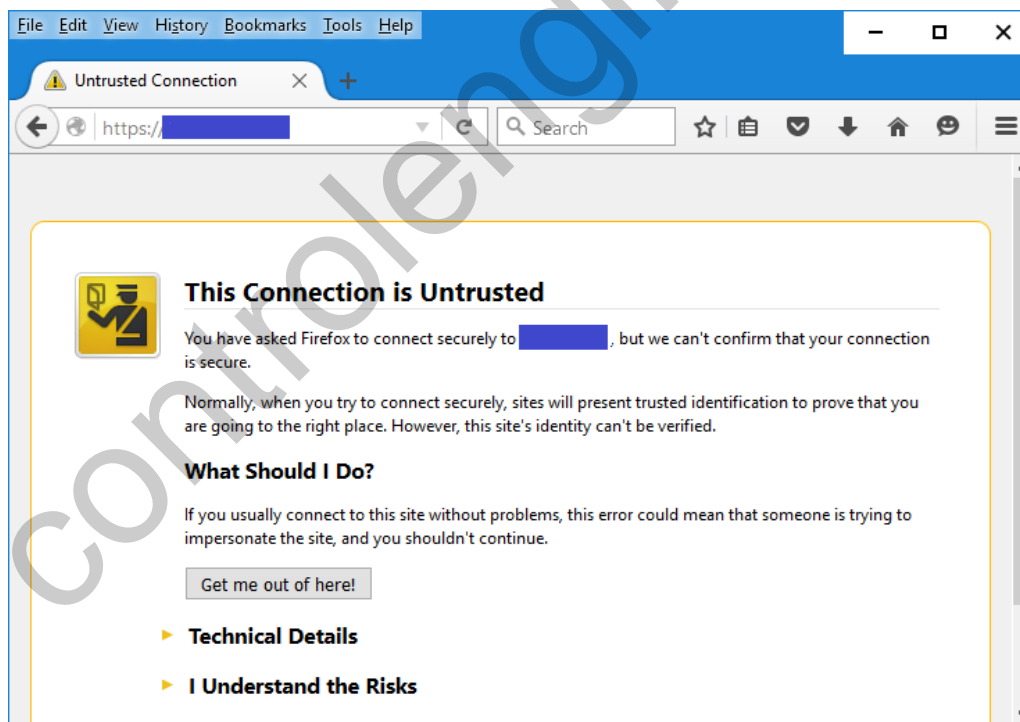
□ با استفاده از Wireshark تعامل را شنود می کنیم.

Alert.pcapng

File Edit View Go Capture Analyze Statistics Telephony Wireless Tools Help

Apply a display filter ... <Ctrl-/>

No.	Time	Source	Destination	Protocol	Length	Info
1	0.00	client	server	TLSv1.2	255	Client Hello
2	0.80	server	client	TLSv1.2	1288	Server Hello, Certificate, Server Key Exchange, Server Hello Done
3	0.80	client	server	TLSv1.2	220	Client Key Exchange, Change Cipher Spec, Hello Request, Hello Request
4	0.82	client	server	TLSv1.2	121	Encrypted Alert
5	1.60	server	client	TLSv1.2	352	New Session Ticket, Change Cipher Spec, Encrypted Handshake Message



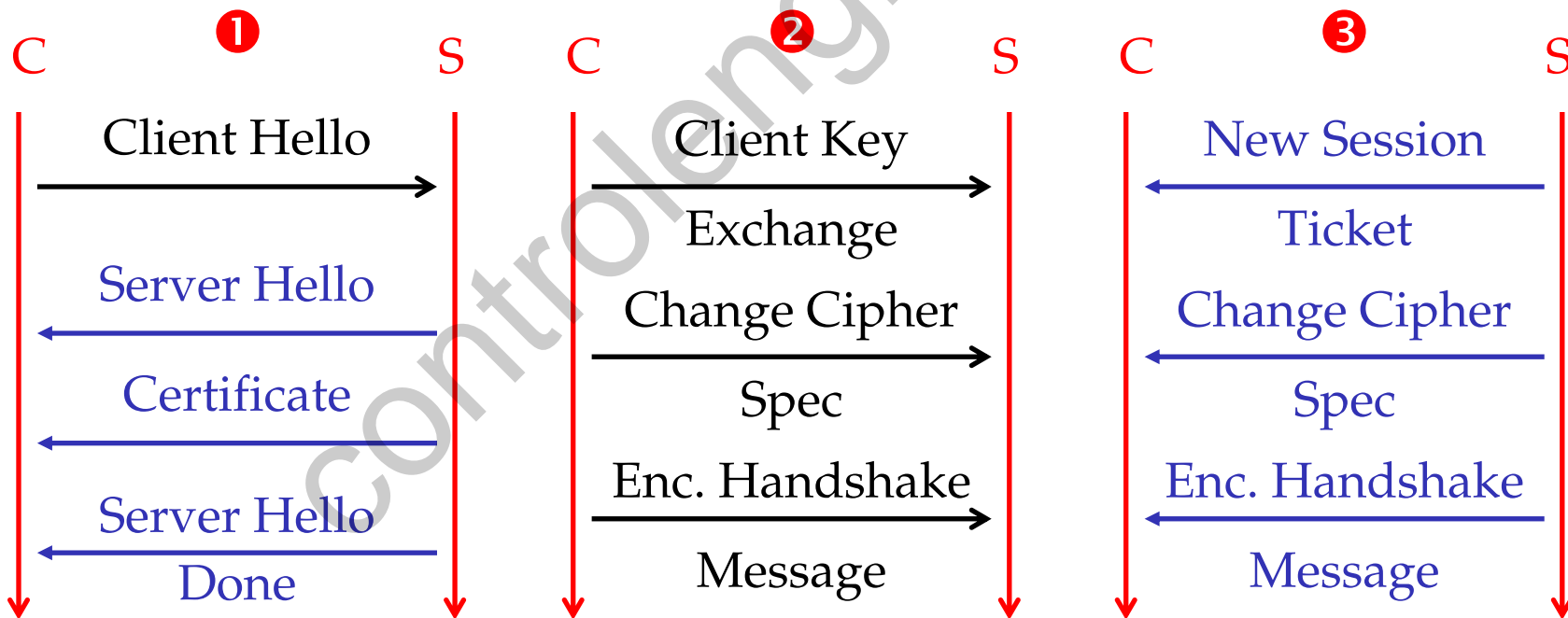
در صورت اعتماد به کلید عمومی کارگزار و اد

SSL-RSA.pcapng

File Edit View Go Capture Analyze Statistics Telephony Wireless Tools Help


Apply a display filter ... <Ctrl-/>

No.	Time	Source	Destination	Protocol	Length	Info
1	0.000	client	server	TLSv1.2	182	Client Hello
2	0.429	server	client	TLSv1.2	902	Server Hello, Certificate, Server Hello Done
3	0.430	client	server	TLSv1.2	396	Client Key Exchange, Change Cipher Spec, Encrypted Handshake Message
4	0.863	server	client	TLSv1.2	336	New Session Ticket, Change Cipher Spec, Encrypted Handshake Message
5	0.864	client	server	TLSv1.2	395	Application Data
6	1.296	server	client	TLSv1.2	853	Application Data, Application Data, Application Data
7	1.367	client	server	TLSv1.2	395	Application Data
8	1.799	server	client	TLSv1.2	656	Application Data, Application Data
9	1.800	client	server	TLSv1.2	395	Application Data
10	2.228	server	client	TLSv1.2	656	Application Data, Application Data



Client Hello روی پروتکل رکورد

- > Frame 1: 182 bytes on wire (1456 bits), 182 bytes captured (1456 bits) on interface 0
 - > Ethernet II, Src: IntelCor_d9:62:f5 (ac:72:89:d9:62:f5), Dst: D-LinkIn_d3:db:4c (70:62:b8:d3:db:4c)
 - > Internet Protocol Version 4, Src: client (192.168.1.4), Dst: server ()
 - > Transmission Control Protocol, Src Port: 6551 (6551), Dst Port: 443 (443), Seq: 1, Ack: 1, Len: 128
 - ✓ Secure Sockets Layer
 - ✓ TLSv1.2 Record Layer: Handshake Protocol: Client Hello
 - Content Type: Handshake (22)
 - Version: TLS 1.0 (0x0301) → پروتکل رکورد از نسخه 1.0
 - Length: 123
 - Handshake Protocol: Client Hello
- از TLS استفاده کرده است.



✦ Handshake Protocol: Client Hello

Handshake Type: Client Hello (1)

Length: 119

Version: TLS 1.2 (0x0303)

پروتکل دستداد از نسخه 1.2
از TLS استفاده کرده است.

✦ Random

GMT Unix Time: Oct 11, 2105 18:06:07.000000000 Iran Standard Time

Random Bytes: 66d6ef331b0b9071cdec232cc5ab501c9cabce9406e6fffb4...

Session ID Length: 0

Cipher Suites Length: 6

✦ Cipher Suites (3 suites)

Cipher Suite: TLS_RSA_WITH_AES_128_CBC_SHA (0x002f)

Cipher Suite: TLS_RSA_WITH_AES_256_CBC_SHA (0x0035)

Cipher Suite: TLS_RSA_WITH_3DES_EDE_CBC_SHA (0x000a)

Compression Methods Length: 1

✧ Compression Methods (1 method)

Extensions Length: 72

✧ Extension: renegotiation_info

✧ Extension: SessionTicket TLS

✧ Extension: next_protocol_negotiation

✧ Extension: Application Layer Protocol Negotiation

✧ Extension: status_request

✧ Extension: signature_algorithms

با محدود کردن رمزها
در فایرفاکس، هیچ
روشی غیر از RSA
برای تبادل کلید
پیشنهاد نمی‌شود.

✓ Secure Sockets Layer

- › TLSv1.2 Record Layer: Handshake Protocol: Server Hello
- › TLSv1.2 Record Layer: Handshake Protocol: Certificate
- › TLSv1.2 Record Layer: Handshake Protocol: Server Hello Done

داخل
پیامهای
رکورد

✓ Secure Sockets Layer

✓ TLSv1.2 Record Layer: Handshake Protocol: Server Hello

Content Type: Handshake (22)

Version: TLS 1.2 (0x0303)

Length: 53

› Handshake Protocol: Server Hello

✓ TLSv1.2 Record Layer: Handshake Protocol: Certificate

Content Type: Handshake (22)

Version: TLS 1.2 (0x0303)

Length: 776

› Handshake Protocol: Certificate

✓ TLSv1.2 Record Layer: Handshake Protocol: Server Hello Done

Content Type: Handshake (22)

Version: TLS 1.2 (0x0303)

Length: 4

› Handshake Protocol: Server Hello Done

دقت: کارگزار نسخه 1.2 از
TLS را پیشنهاد می دهد.

✓ Handshake Protocol: Server Hello

Handshake Type: Server Hello (2)

Length: 49

Version: TLS 1.2 (0x0303)

✓ Random

GMT Unix Time: Oct 2, 2043 23:47:27.000000000 Iran Standard Time

Random Bytes: 3338f1835d4e202a847a51f89e6017c8de2102b0091362c4...

Session ID Length: 0

Cipher Suite: TLS_RSA_WITH_AES_128_CBC_SHA (0x002f)

Compression Method: null (0)

Extensions Length: 9

› Extension: renegotiation info

› Extension: SessionTicket TLS

کارگزار یکی از رمزهای پیشنهاد شده
توسط مرورگر را می پذیرد.

- ✧ Handshake Protocol: Certificate
 - Handshake Type: Certificate (11)
 - Length: 772
 - Certificates Length: 769
- ✧ Certificates (769 bytes)
 - Certificate Length: 766
 - ✧ Certificate: 308202fa308201e2a003020102020900b6baf75031e60163...
 - ✧ signedCertificate
 - version: v3 (2)
 - serialNumber: -5279635689331883677
 - ✧ signature (sha256WithRSAEncryption)
 - ✧ issuer: rdnSequence (0)
 - ✧ validity
 - ✧ subject: rdnSequence (0)
 - ✧ subjectPublicKeyInfo
 - ✧ extensions: 1 item
 - ✧ algorithmIdentifier (sha256WithRSAEncryption)
 - Algorithm Id: 1.2.840.113549.1.1.11 (sha256WithRSAEncryption)
 - Padding: 0
 - encrypted: 4ce947b4b16027490a24d42b881636f4ba3c7c25a2880136...

- Handshake Protocol: Server Hello Done
Handshake Type: Server Hello Done (14)
Length: 0

controlengineers.ir

Secure Sockets Layer

- › TLSv1.2 Record Layer: Handshake Protocol: Client Key Exchange
- › TLSv1.2 Record Layer: Change Cipher Spec Protocol: Change Cipher Spec
- › TLSv1.2 Record Layer: Handshake Protocol: Encrypted Handshake Message

Secure Sockets Layer

› TLSv1.2 Record Layer: Handshake Protocol: Client Key Exchange

Content Type: Handshake (22)

Version: TLS 1.2 (0x0303)

Length: 262

› Handshake Protocol: Client Key Exchange

› TLSv1.2 Record Layer: Change Cipher Spec Protocol: Change Cipher Spec

Content Type: Change Cipher Spec (20)

Version: TLS 1.2 (0x0303)

Length: 1

Change Cipher Spec Message

› TLSv1.2 Record Layer: Handshake Protocol: Encrypted Handshake Message

Content Type: Handshake (22)

Version: TLS 1.2 (0x0303)

Length: 64

Handshake Protocol: Encrypted Handshake Message

کوتاهترین پروتکل
امنیتی شبکه!

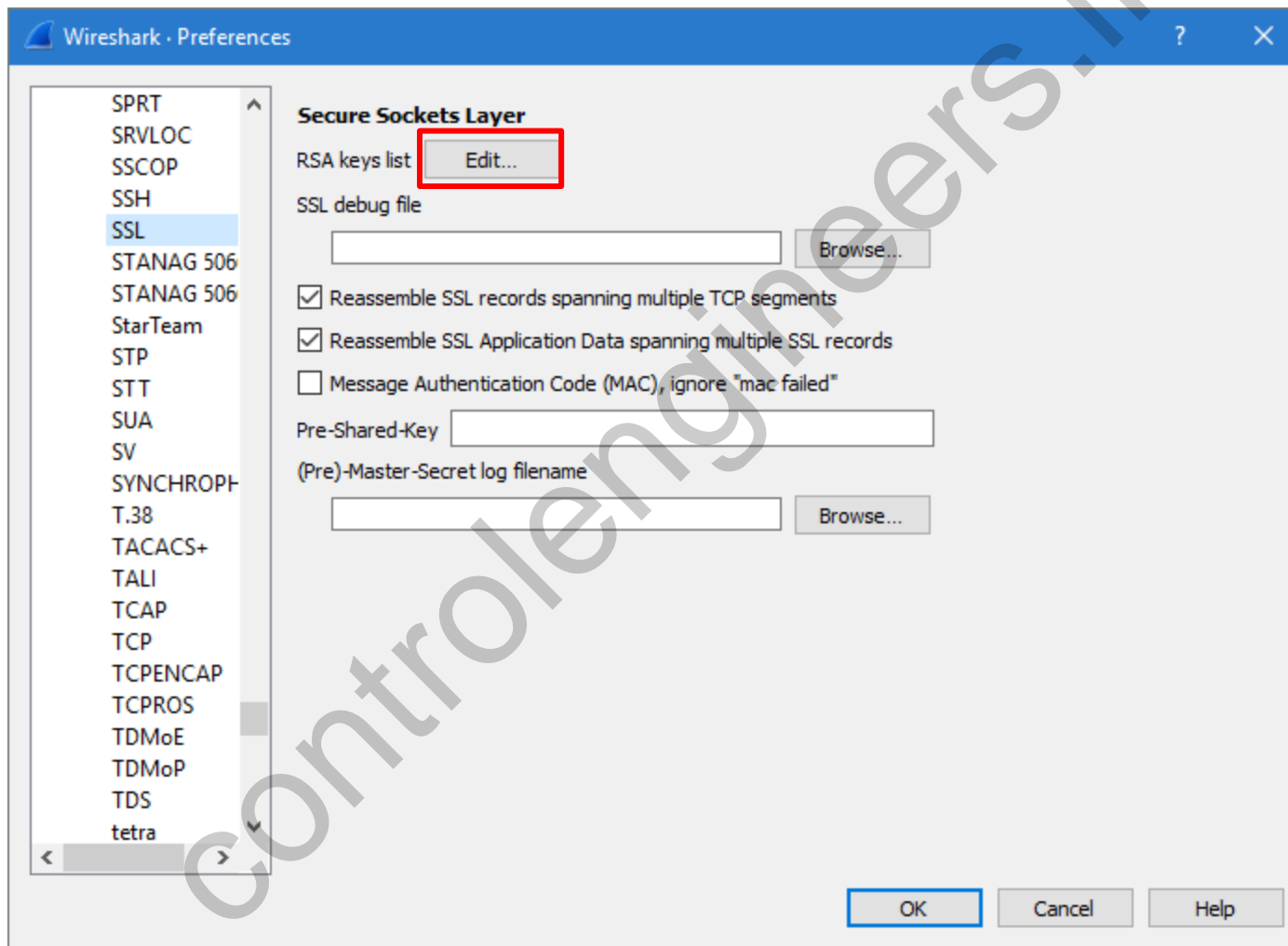
داخل
پیامهای
رکورد

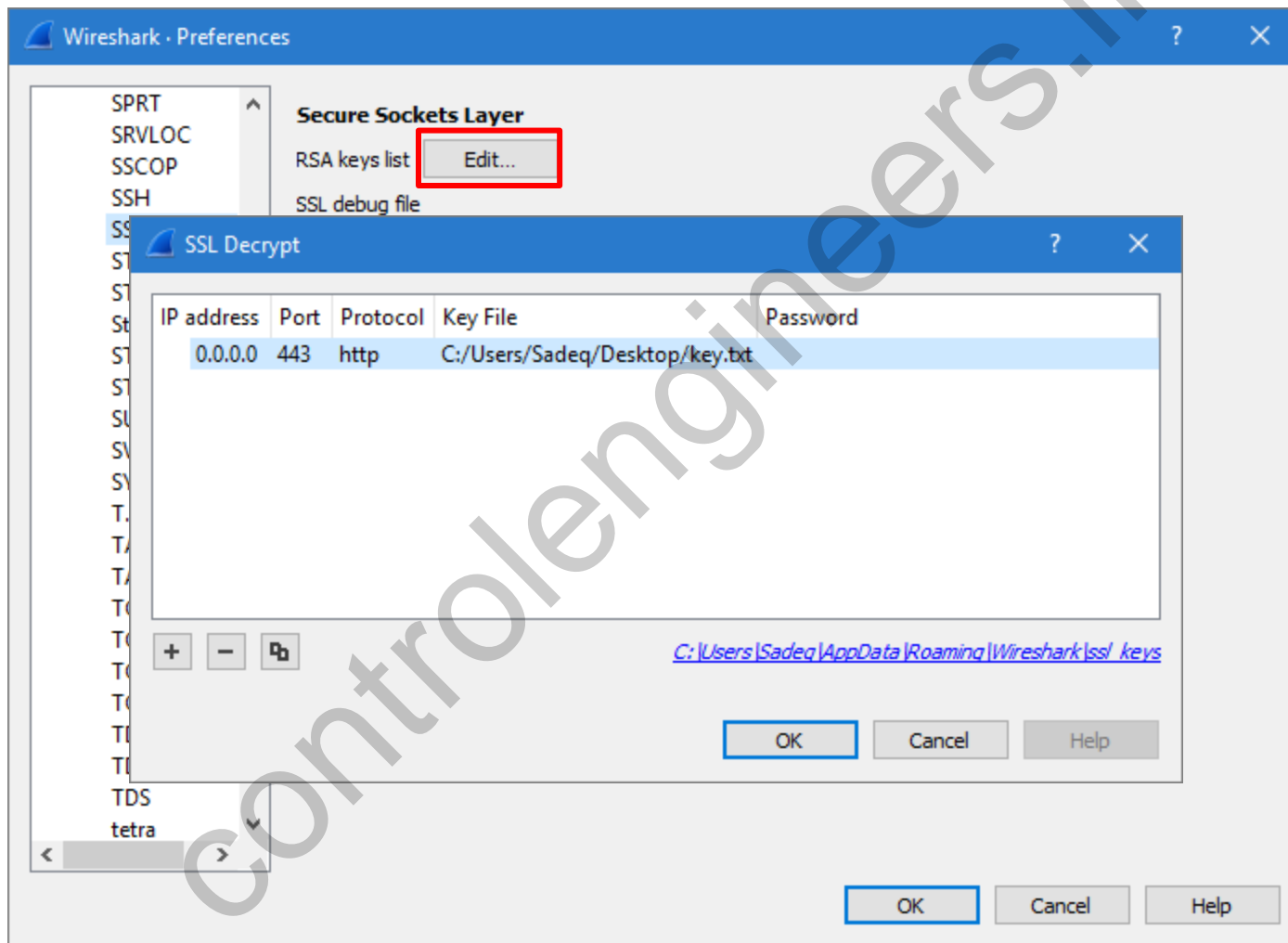
- Handshake Protocol: Client Key Exchange
 - Handshake Type: Client Key Exchange (16)
 - Length: 258
- RSA Encrypted PreMaster Secret
 - Encrypted PreMaster length: 256
 - Encrypted PreMaster: 58e0c7eb53c31610fc60645ca869b378b9cfca0223b28c02...

□ کارخواه، Pre-Master Secret را تولید نموده، آن را با کلید عمومی کارگزار رمز و ارسال می کند.

👉 ۶ کلید نشست از روی Pre-Master Secret استخراج شده و از این پس تقریباً همه چیز رمز شده خواهد بود.

□ سؤال: آیا می توان از Wireshark خواست که پیامها را رمزگشایی کند؟





کل پروتکل – قبل و بعد از رمزگشایی

SSL-RSA.pcapng

File Edit View Go Capture Analyze Statistics Telephony Wireless Tools Help

Apply a display filter ... <Ctrl-/>

No.	Time	Source	Destination	Protocol	Length	Info
1	0.000	client	server	TLSv1.2	182	Client Hello
2	0.429	server	client	TLSv1.2	902	Server Hello, Certificate, Server Hello Done
3	0.430	client	server	TLSv1.2	396	Client Key Exchange, Change Cipher Spec, Encrypted Handshake Message
4	0.863	server	client	TLSv1.2	336	New Session Ticket, Change Cipher Spec, Encrypted Handshake Message
5	0.864	client	server	TLSv1.2	395	Application Data
6	1.296	server	client	TLSv1.2	853	Application Data, Application Data, Application Data
7	1.367	client	server	TLSv1.2	395	Application Data
8	1.799	server	client	TLSv1.2	656	Application Data, Application Data
9	1.800	client	server	TLSv1.2	395	Application Data
10	2.228	server	client	TLSv1.2	656	Application Data, Application Data



SSL-RSA.pcapng

File Edit View Go Capture Analyze Statistics Telephony Wireless Tools Help

Apply a display filter ... <Ctrl-/>

No.	Time	Source	Destination	Protocol	Length	Info
1	0...	client	server	TLSv1.2	182	Client Hello
2	0...	server	client	TLSv1.2	902	Server Hello, Certificate, Server Hello Done
3	0...	client	server	TLSv1.2	396	Client Key Exchange, Change Cipher Spec, Finished
4	0...	server	client	TLSv1.2	336	New Session Ticket, Change Cipher Spec, Finished
5	0...	client	server	HTTP	395	GET / HTTP/1.1
6	1...	server	client	HTTP	853	HTTP/1.1 200 OK (text/html) HTTP/1.1 200 OK (text/html)
7	1...	client	server	HTTP	395	GET /favicon.ico HTTP/1.1
8	1...	server	client	HTTP	656	HTTP/1.1 404 Not Found (text/html)
9	1...	client	server	HTTP	395	GET /favicon.ico HTTP/1.1
10	2...	server	client	HTTP	656	HTTP/1.1 404 Not Found (text/html)

- ✓ Secure Sockets Layer
 - ✓ TLSv1.2 Record Layer: Handshake Protocol: Client Key Exchange
 - Content Type: Handshake (22)
 - Version: TLS 1.2 (0x0303)
 - Length: 262
 - ✓ Handshake Protocol: Client Key Exchange
 - Handshake Type: Client Key Exchange (16)
 - Length: 258
 - › RSA Encrypted PreMaster Secret
 - ✓ TLSv1.2 Record Layer: Change Cipher Spec Protocol: Change Cipher Spec
 - Content Type: Change Cipher Spec (20)
 - Version: TLS 1.2 (0x0303)
 - Length: 1
 - Change Cipher Spec Message
 - ✓ TLSv1.2 Record Layer: Handshake Protocol: Encrypted Handshake Message
 - Content Type: Handshake (22)
 - Version: TLS 1.2 (0x0303)
 - Length: 64
 - Handshake Protocol: Encrypted Handshake Message

- ▼ Secure Sockets Layer
 - ▼ TLSv1.2 Record Layer: Handshake Protocol: Client Key Exchange
 - Content Type: Handshake (22)
 - Version: TLS 1.2 (0x0303)
 - Length: 262
 - ▼ Handshake Protocol: Client Key Exchange
 - Handshake Type: Client Key Exchange (16)
 - Length: 258
 - ▼ RSA Encrypted PreMaster Secret
 - ▼ TLSv1.2 Record Layer: Change Cipher Spec Protocol: Change Cipher Spec
 - Content Type: Change Cipher Spec (20)
 - Version: TLS 1.2 (0x0303)
 - Length: 1
 - Change Cipher Spec Message
 - ▼ TLSv1.2 Record Layer: Handshake Protocol: Finished
 - Content Type: Handshake (22)
 - Version: TLS 1.2 (0x0303)
 - Length: 64
 - ▼ Handshake Protocol: Finished
 - Handshake Type: Finished (20)
 - Length: 12
 - Verify Data

با الصاق MAC و
سپس رمز کردن آن،
کارخواه به کارگزار اثبات
می کند که کلید را دارد.

- ✓ Secure Sockets Layer
 - ✓ TLSv1.2 Record Layer: Handshake Protocol: New Session Ticket
 - Content Type: Handshake (22)
 - Version: TLS 1.2 (0x0303)
 - Length: 202
 - ✓ Handshake Protocol: New Session Ticket
 - Handshake Type: New Session Ticket (4)
 - Length: 198
 - ✓ TLS Session Ticket
 - Session Ticket Lifetime Hint: 300
 - Session Ticket Length: 192
 - Session Ticket: f8ddefcbec24145455886746f6217d69a09388bb88690c9d...
 - ✓ TLSv1.2 Record Layer: Change Cipher Spec Protocol: Change Cipher Spec
 - Content Type: Change Cipher Spec (20)
 - Version: TLS 1.2 (0x0303)
 - Length: 1
 - Change Cipher Spec Message
 - ✓ TLSv1.2 Record Layer: Handshake Protocol: Encrypted Handshake Message
 - Content Type: Handshake (22)
 - Version: TLS 1.2 (0x0303)
 - Length: 64
 - Handshake Protocol: Encrypted Handshake Message

- Secure Sockets Layer
 - Secure Sockets Layer
 - TLSv1.2 Record Layer: Handshake Protocol: New Session Ticket
 - Content Type: Handshake (22)
 - Version: TLS 1.2 (0x0303)
 - Length: 202
 - Handshake Protocol: New Session Ticket
 - Handshake Type: New Session Ticket (4)
 - Length: 198
 - TLS Session Ticket
 - Session Ticket Lifetime Hint: 300
 - Session Ticket Length: 192
 - Session Ticket: f8ddefcbe24145455886746f6217d69a09388bb88690c9d...
 - TLSv1.2 Record Layer: Change Cipher Spec Protocol: Change Cipher Spec
 - Content Type: Change Cipher Spec (20)
 - Version: TLS 1.2 (0x0303)
 - Length: 1
 - Change Cipher Spec Message
 - TLSv1.2 Record Layer: Handshake Protocol: Finished
 - Content Type: Handshake (22)
 - Version: TLS 1.2 (0x0303)
 - Length: 64
 - Handshake Protocol: Finished
 - Handshake Type: Finished (20)
 - Length: 12
 - Verify Data

□ Session Ticket یکی از توسعه‌های TLS است.

□ در RFC 5077 تعریف شده است.

□ هدف این است که نیازی نباشد کارگزار به ازای هر کارخواه، اطلاعات وضعیت (State) نگه دارد.

□ اطلاعات وضعیت کارگزار از طریق Session Ticket در اختیار کارخواه قرار می‌گیرد.

☞ کارخواه در تماس‌های بعدی از آن استفاده می‌کند.

□ از نظر مفهومی شبیه بلیت در کربروس است.

حالت ۲ - تعامل DH بین کارخواه و کارگزار

□ در سمت کارگزار، تنظیم DH : ECDH ! را حذف و آپاچی را مجدداً راه اندازی می کنیم.

□ در سمت کارخواه، یکی از پروتکل های مربوط به DH را فعال می نماییم (در بخش config : about فایرفاکس).

👉 برای سادگی، ECDH را فعال نمی کنیم.

□ مجدداً تعامل را با Wireshark بررسی می کنیم.

□ چرا حتی با داشتن کلید خصوصی کارگزار، Wireshark نمی تواند پیام های رمز شده را رمزگشایی نماید؟

👉 امنیت پیشرو!

عدم امکان رمزگشایی پیامها حتی با داشتن کلید

SSL-DHE.pcapng

File Edit View Go Capture Analyze Statistics Telephony Wireless Tools Help

Apply a display filter ... <Ctrl-/>

No.	Time	Source	Destination	Protocol	Length	Info
1	0.000	client	server	TLSv1.2	186	Client Hello
2	0.427	server	client	TLSv1.2	1414	Server Hello, Certificate
3	0.428	server	client	TLSv1.2	330	Server Key Exchange
4	0.451	client	server	TLSv1.2	396	Client Key Exchange, Change Cipher Spec, Encrypted Handshake Message
5	0.870	server	client	TLSv1.2	336	New Session Ticket, Change Cipher Spec, Encrypted Handshake Message
6	0.871	client	server	TLSv1.2	395	Application Data
7	1.287	server	client	TLSv1.2	853	Application Data, Application Data, Application Data
8	1.349	client	server	TLSv1.2	395	Application Data
9	1.764	server	client	TLSv1.2	656	Application Data, Application Data
10	1.766	client	server	TLSv1.2	395	Application Data
11	2.181	server	client	TLSv1.2	656	Application Data, Application Data

□ راهکار: اگر بتوان به مرورگر گفت که از Pre-Master Secret

کپی بگیرد، قادریم پیامها را حتی بدون داشتن کلید خصوصی
کارگزار رمزگشایی کنیم.

چطور؟ ➡

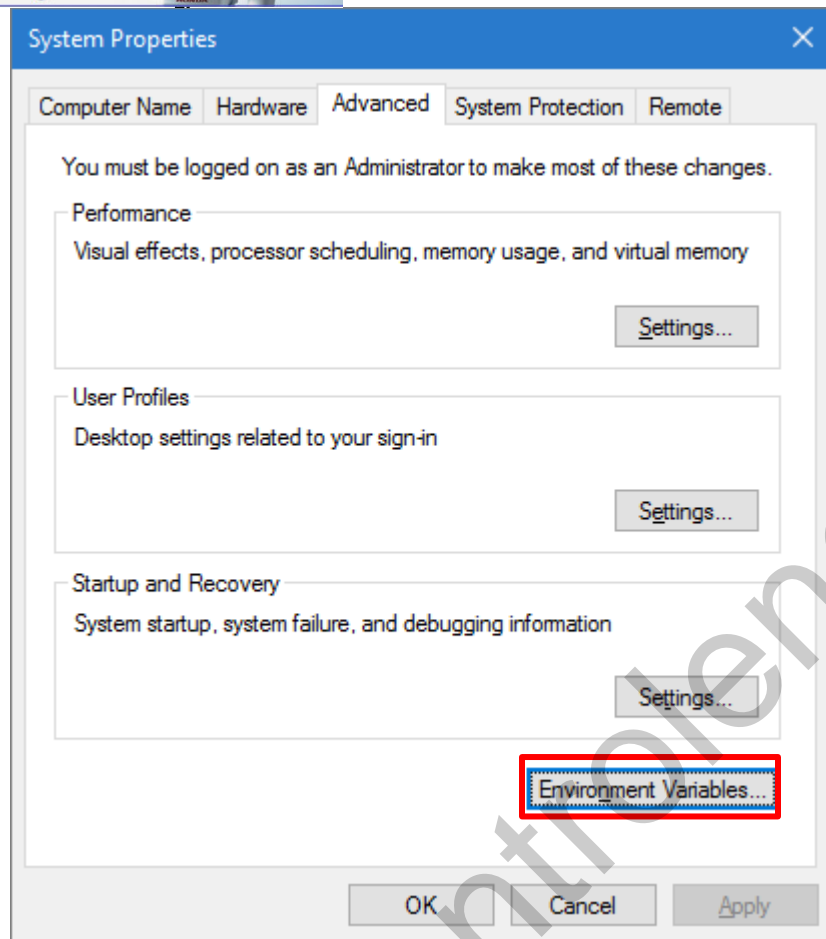
□ مرورگرهایی مثل Firefox و Chrome برای رمزنگاری از کتابخانه‌ای به نام NSS که توسط Mozilla توسعه یافته استفاده می‌کنند.

👉 کوتاه‌نوشت Network Security Services

□ اطلاعات بیشتر:

<https://developer.mozilla.org/en-US/docs/Mozilla/Projects/NSS>

□ می‌توان با تنظیم متغیر محیطی **SSLKEYLOGFILE**، به NSS گفت که Pre-Master Secret را در یک فایل ذخیره کند.



System Properties

Computer Name Hardware Adva

You must be logged on as an Admin

Performance
Visual effects, processor schedu

User Profiles
Desktop settings related to your

Startup and Recovery
System startup, system failure, a

Environment Variables

User variables for Sadeq

Variable	Value
PATH	C:\Program Files (x86)\GnuWin32\bin;C:\Python34
TEMP	%USERPROFILE%\AppData\Local\Temp
TMP	%USERPROFILE%\AppData\Local\Temp

New... Edit... Delete

System variables

Variable	Value
asl.log	Destination=file
ComSpec	C:\WINDOWS\system32\cmd.exe
NUMBER_OF_PROCESSORS	8
OS	Windows_NT
Path	C:\Perl64\site\bin;C:\Perl64\bin;C:\Program Files\ImageMagick-6.9....
PATHEXT	.COM;.EXE;.BAT;.CMD;.VBS;.VBE;.JS;.JSE;.WSF;.WSH;.MSC;.PY
PROCESSOR_ARCHITECTURE	AMD64

New... Edit... Delete

OK Cancel

تنظیم متغیر محیطی NSS در ویندوز

The image shows a Windows desktop environment with three overlapping windows:

- System Properties:** The 'Advanced' tab is selected, showing options for performance, visual effects, and user profiles.
- Environment Variables:** This window shows 'User variables for Sadeq'. The 'PATH' variable is highlighted, with its value being 'C:\Program Files (x86)\GnuWin32\bin;C:\Python34'. Other variables like 'TEMP' and 'TMP' are also listed.
- New User Variable:** This dialog box is used to create a new variable. The 'Variable name' is 'SSLKEYLOGFILE' and the 'Variable value' is 'C:\SSL\ssl.log'. The 'OK' button is highlighted.

A large watermark 'controlengineers.ir' is visible across the center of the image.

□ پس از تنظیم متغیر محیطی، لازم است مرورگر را بسته و مجدداً باز نمایید.

☞ هر برنامه تنها هنگام باز شدن متغیرهای محیطی را می‌خواند.

□ لازم است مرورگر به فایل تعیین شده (ssl.log) دسترسی write داشته باشد.

☞ تنظیم کنترل دسترسی به فایل

□ حال مجدداً به صفحه HTTPS مد نظر بروید و تعاملات را با Wireshark ذخیره نمایید.

```
# SSL/TLS secrets log file, generated by NSS  
CLIENT_RANDOM 1723a3ca6b5a... e99d65eeaa5e...
```

□ قالب فایل در نشانی زیر مستند شده است:

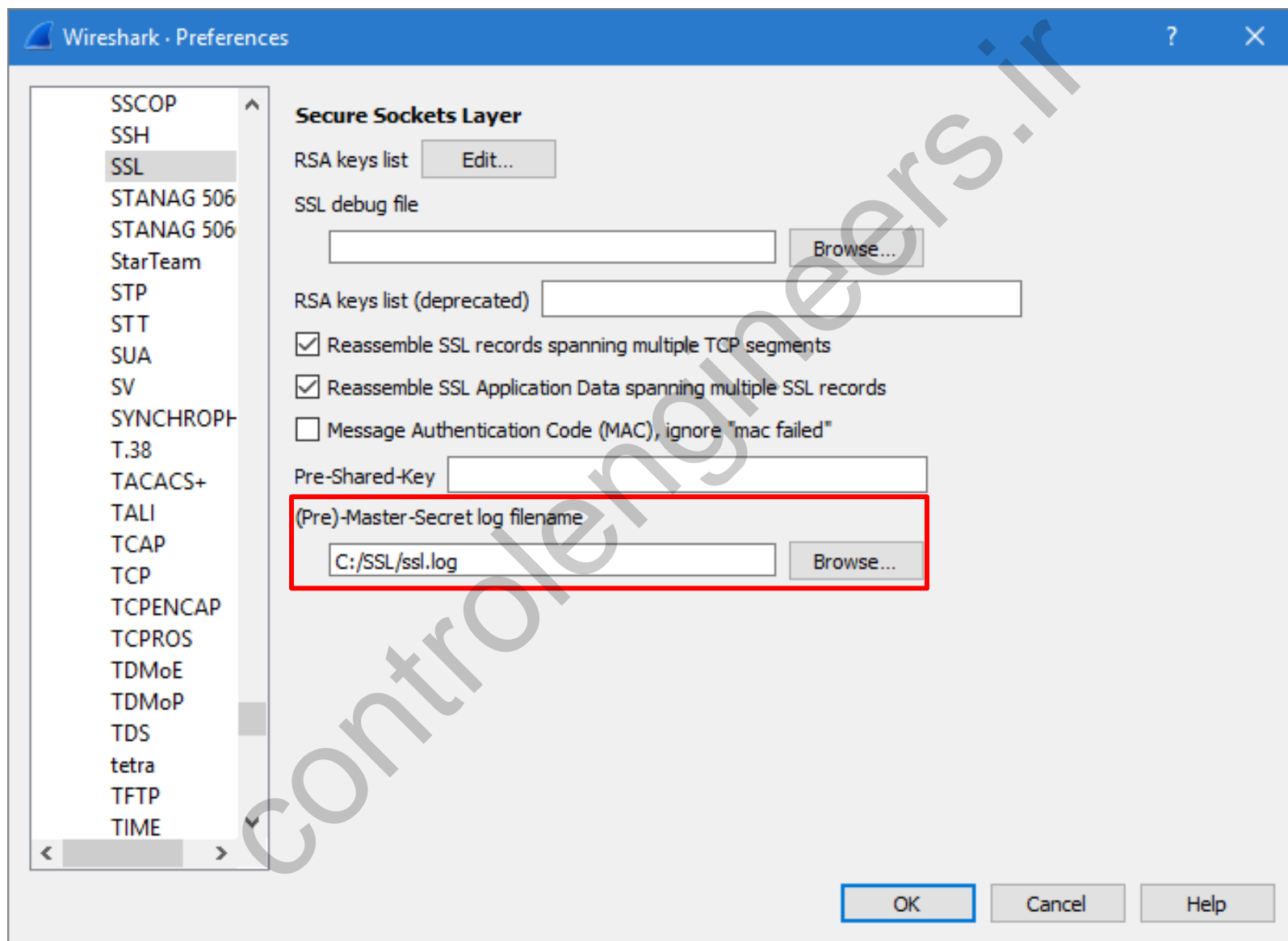
https://developer.mozilla.org/en-US/docs/Mozilla/Projects/NSS/Key_Log_Format

□ هر خط از فایل، یا با RSA شروع می‌شود (انتقال کلید) یا با **CLIENT_RANDOM** (تبادل کلید DH).

□ در حالت دوم، دو عدد بعد از **CLIENT_RANDOM** می‌آید:

➡ عدد نخست (۶۴ بایتی): نانس کارخواه

➡ عدد دوم (۹۶ بایت): مقدار Pre-Master Secret



SSL-DHE.pcapng

File Edit View Go Capture Analyze Statistics Telephony Wireless Tools Help

Apply a display filter ... <Ctrl-/>

No.	Time	Source	Destination	Protocol	Length	Info
1	0.000	client	server	TLSv1.2	186	Client Hello
2	0.427	server	client	TLSv1.2	1414	Server Hello, Certificate
3	0.428	server	client	TLSv1.2	330	Server Key Exchange
4	0.451	client	server	TLSv1.2	396	Client Key Exchange, Change Cipher Spec, Encrypted Handshake Message
5	0.870	server	client	TLSv1.2	336	New Session Ticket, Change Cipher Spec, Encrypted Handshake Message
6	0.871	client	server	TLSv1.2	395	Application Data
7	1.287	server	client	TLSv1.2	853	Application Data, Application Data, Application Data
8	1.349	client	server	TLSv1.2	395	Application Data
9	1.764	server	client	TLSv1.2	656	Application Data, Application Data
10	1.766	client	server	TLSv1.2	395	Application Data
11	2.181	server	client	TLSv1.2	656	Application Data, Application Data

SSL-DHE.pcapng

File Edit View Go Capture Analyze Statistics Telephony Wireless Tools Help

Apply a display filter ... <Ctrl-/>

No.	Time	Source	Destination	Protocol	Length	Info
1	0.000	client	server	TLSv1.2	186	Client Hello
2	0.427	server	client	TLSv1.2	1414	Server Hello, Certificate
3	0.428	server	client	TLSv1.2	330	Server Key Exchange
4	0.451	client	server	TLSv1.2	396	Client Key Exchange, Change Cipher Spec, Finished
5	0.870	server	client	TLSv1.2	336	New Session Ticket, Change Cipher Spec, Finished
6	0.871	client	server	HTTP	395	GET / HTTP/1.1
7	1.287	server	client	HTTP	853	HTTP/1.1 200 OK (text/html) HTTP/1.1 200 OK (text/html)
8	1.349	client	server	HTTP	395	GET /favicon.ico HTTP/1.1
9	1.764	server	client	HTTP	656	HTTP/1.1 404 Not Found (text/html)
10	1.766	client	server	HTTP	395	GET /favicon.ico HTTP/1.1
11	2.181	server	client	HTTP	656	HTTP/1.1 404 Not Found (text/html)

□ Wireshark با کمک مقدار Random در پیام Client Hello متوجه می‌شود که از کدام سطر ssl.log باید برای رمزگشایی استفاده نماید.

Secure Sockets Layer		
TLSv1.2 Record Layer: Handshake Protocol: Client Hello		
Content Type: Handshake (22)		
Version: TLS 1.0 (0x0301)		
Length: 127		
Handshake Protocol: Client Hello		
Handshake Type: Client Hello (1)		
Length: 123		
Version: TLS 1.2 (0x0303)		
Random		
GMT Unix Time: Apr 21, 1982 09:04:18.000000000 Iran Daylight Time		
Random Bytes: 6b5a189c5ece0f91d799cf01486d0f11d80085e37acd7b04...		
0000	70 62 b8 d3 db 4c ac 72 89 d9 62 f5 08 00 45 00	pb...L.r ..b...E.
0010	00 ac 3a e3 40 00 80 06 b6 3e c0 a8 01 04 34 08	...@... .>....4.
0020	13 76 19 ae 01 bb 20 07 6e 4f d3 86 02 59 50 18	.v.... .n0...YP.
0030	01 03 26 91 00 00 16 03 01 00 7f 01 00 00 7b 03	..&..... {.
0040	03 17 23 a3 ca 6b 5a 18 9c 5e ce 0f 91 d7 99 cf	..#..kZ. ^.....
0050	01 48 6d 0f 11 d8 00 85 e3 7a cd 7b 04 9d 97 06	.Hm..... .z.{....
0060	ba 00 00 0a 00 33 00 39 00 2f 00 35 00 0a 01 003.9 ./..5....
0070	00 48 ff 01 00 01 00 00 23 00 00 33 74 00 00 00	.H..... #..3t...

Wireshark با کمک مقدار Random در پیام Client

Hello متوجه می شود که از کدام سطر ssl.log باید برای

```
# SSL/TLS secrets log file, generated by NSS
CLIENT_RANDOM ff638fd766d6ef331b0b9071cdec232cc5ab501c9cabce9406e6ffb408528572 b89
RSA 8f3ea8e1740dccf2 030335fae94f624a361140f31e2ff6a06e95e28b690c1fbc247c3eeb8c11e
CLIENT_RANDOM 84578eaa61939b01c85aebf191bea89d2390095263bbe0da199bb0291bc1b63e 9c2
RSA 0f4b66ea1d8351d0 03030419ce0b7591c6153d29b97b7fafac6891c0b66d7709e0e659cf46635
CLIENT_RANDOM d20a3148378a3fd0eb4e45b9c9b6ef65efe914c4fde1ec362d75d60fbfbc889c8 8d6
RSA 3c45cd9a6ed6e522 0303f7fc8874bfda6dc0f8da9f6df5c9cfdcf3a7414237216aae64505907f9
CLIENT_RANDOM 245d9191e626856e18eb3f785460c486f75cd29eac203885deff4607a8318e71 a2e
CLIENT_RANDOM 1723a3ca6b5a189c5ece0f91d799cf01486d0f11d80085e37acd7b049d9706ba e99
CLIENT_RANDOM 7d38b2+9a4e949+6919e+572b171ba04a60ae618b4a0a+231aac68e7db213313 63b
CLIENT_RANDOM 7a14944cf92f08757314b48c21c90260c340e4bcc4752a10265be8b2e8308cf6 63b
CLIENT_RANDOM a612efbe238f6a3e13b2ee481227861a5b3b9bc67a56152d74ccdc97f159e118 63b
CLIENT_RANDOM ac9bc4336936232cdfcaed6ae42cd278ef0ec97588e993a28e7d3efc294469bd 63b
CLIENT_RANDOM 29942e0ad8a6e8684c0e8ab7a9a7c3dd2327fe0063b31f048b52d9bdf82aa824 63b
```

GMT Unix Time: Apr 21, 1982 09:04:18.000000000 Iran Daylight Time

Random Bytes: 6b5a189c5ece0f91d799cf01486d0f11d80085e37acd7b04...

0000	70 62 b8 d3 db 4c ac 72 89 d9 62 f5 08 00 45 00	pb...L.r ..b...E.
0010	00 ac 3a e3 40 00 80 06 b6 3e c0 a8 01 04 34 08	...@... .>....4.
0020	13 76 19 ae 01 bb 20 07 6e 4f d3 86 02 59 50 18	.v.... . n0...YP.
0030	01 03 26 91 00 00 16 03 01 00 7f 01 00 00 7b 03	..&..... {.
0040	03 17 23 a3 ca 6b 5a 18 9c 5e ce 0f 91 d7 99 cf	..#..kZ. .^.....
0050	01 48 6d 0f 11 d8 00 85 e3 7a cd 7b 04 9d 97 06	.Hm..... .z.{....
0060	ba 00 00 0a 00 33 00 39 00 2f 00 35 00 0a 01 003.9 ./..5....
0070	00 48 ff 01 00 01 00 00 23 00 00 33 74 00 00 00	.H..... #..3t...

Client Hello

✓ Cipher Suites (5 suites)

Cipher Suite: TLS_DHE_RSA_WITH_AES_128_CBC_SHA (0x0033)
Cipher Suite: TLS_DHE_RSA_WITH_AES_256_CBC_SHA (0x0039)
Cipher Suite: TLS_RSA_WITH_AES_128_CBC_SHA (0x002f)
Cipher Suite: TLS_RSA_WITH_AES_256_CBC_SHA (0x0035)
Cipher Suite: TLS_RSA_WITH_3DES_EDE_CBC_SHA (0x000a)

Server Hello

Cipher Suite: TLS_DHE_RSA_WITH_AES_128_CBC_SHA (0x0033)

Server Key Exchange

- ✦ Handshake Protocol: Server Key Exchange
 - Handshake Type: Server Key Exchange (12)
 - Length: 779
- ✦ Diffie-Hellman Server Params
 - p Length: 256
 - p: ffffffffffffffffffffffc90fdaa22168c234c4c6628b80dc1cd1...
 - g Length: 1
 - g: 02
 - Pubkey Length: 256
 - Pubkey: 94379a87827107f41f82b41c22c0c15774871772bd664588...
- ✦ Signature Hash Algorithm: 0x0401
 - Signature Hash Algorithm Hash: SHA256 (4)
 - Signature Hash Algorithm Signature: RSA (1)
 - Signature Length: 256
 - Signature: 7ff7fb88fc9573a68153ffe9ca9cfd3e4314f8145de364fe...

Client Key Exchange

✓ Diffie-Hellman Client Params

Pubkey Length: 256

Pubkey: 9230a4b657fea74a5669af9cc98262892158a6fe29eac2cb...

□ مقدار Pre-Master Secret برابر کلید تبادل شده در DH است.

□ معرفی و تاریخچه

□ SSL/TLS در سطح بالا

□ TLS در عمل

□ جزئیات TLS

□ Heartbleed

```
master_secret = PRF (
    pre_master_secret,
    "master secret",
    ClientHello.random ||
    ServerHello.random)
```

□ master secret مقداری ۴۸ بایتی است.

□ PRF یا تابع شبه تصادفی (Pseudo-Random Function)

✎ ورودی: مقداری مخفی، برچسب (label)، و بذر (seed).

✎ خروجی: مقداری تصادفی به طول دلخواه.

□ در TLS از HMAC برای ساخت PRF استفاده می شود.

👉 TLS 1.2، استفاده از SHA-256 یا بهتر را برای HMAC توصیه می کند.

$$P_hash(secret, seed) = \begin{matrix} HMAC_hash(secret, A(1) \parallel seed) \parallel \\ HMAC_hash(secret, A(2) \parallel seed) \parallel \\ HMAC_hash(secret, A(3) \parallel seed) \parallel \dots \end{matrix}$$

where $A()$ is defined as

$$A(0) = seed$$

$$A(i) = HMAC_hash(secret, A(i-1))$$

$$PRF(secret, label, seed) = P_hash(secret, label \parallel seed)$$

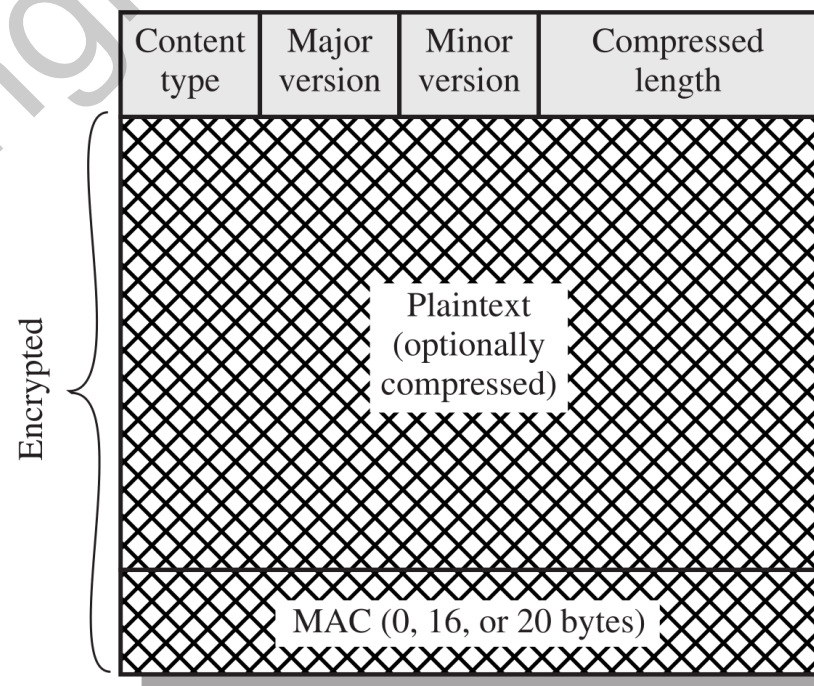
```
key_block = PRF (
    master_secret,
    "key expansion",
    ServerHello.random ||
    ClientHello.random)
```

□ ۶ کلید نشست به ترتیب زیر از روی **key_block** استخراج می‌شوند:

- Client write MAC secret
- Server write MAC secret
- Client write encryption key
- Server write encryption key
- Client write encryption IV
- Server write encryption IV

مثال از کاربرد MAC_write_key

```
MAC = MAC_Algorithm(MAC_write_key,
    seq_num ||
    TLSCompressed.type ||
    TLSCompressed.version ||
    TLSCompressed.length ||
    TLSCompressed.fragment)
```



□ معرفی و تاریخچه

□ SSL/TLS در سطح بالا

□ TLS در عمل

□ جزئیات TLS

□ Heartbleed

□ یک آسیب‌پذیری بسیار معروف که در سال ۲۰۱۴ در نرم‌افزار OpenSSL کشف شد.

□ تأثیر روی میلیون‌ها کارگزار HTTPS در دنیا!

□ آسیب‌پذیری در پیاده‌سازی پروتکل Heartbeat؛ توسعه‌ای از TLS تعریف شده در RFC 6520.


☞ این پروتکل برای بررسی و زنده نگه‌داشتن اتصال است.

□ آسیب‌پذیری از نوع سرریز بافر است.


□ از ۲۰۱۱ در کد OpenSSL وجود داشته است.



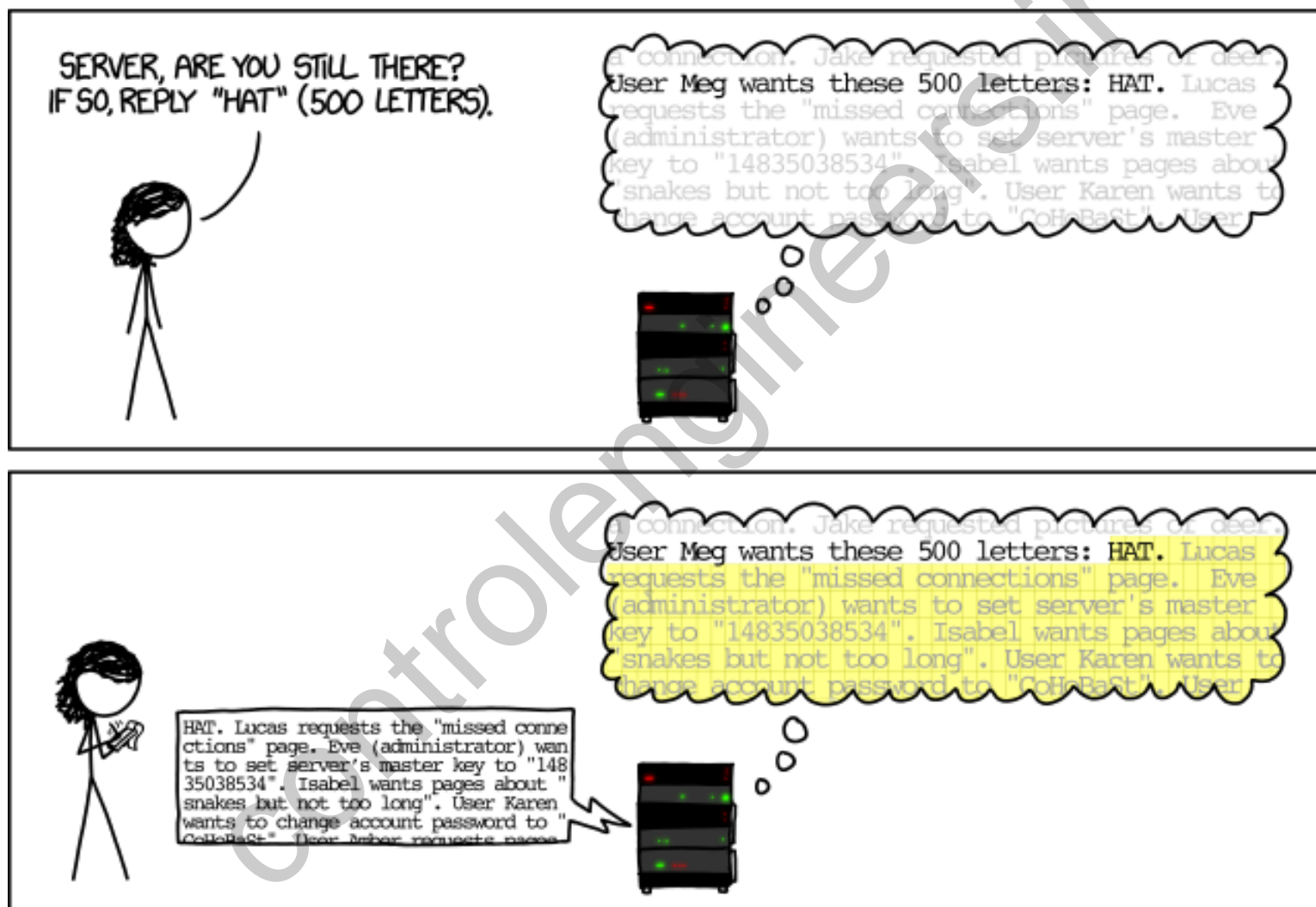
چگونگی سوء استفاده از آسیب پذیری Bleed



چگونگی سوء استفاده از آسیب پذیری bleed



چگونگی سوء استفاده از آسیب پذیری bleed



صفحه درس:

<http://ce.sharif.edu/courses/94-95/1/ce442-1/>

مراجعه حضوری جهت رفع اشکال: شنبه‌ها ۱۵ الی ۱۶

(طبقه پنجم دانشکده، درب شیشه‌ای جنب آسانسور)

یا در زمانهای دیگر با قرار قبلی

یا به وسیله رایانامه: dousti@ce